

Taak kleuren benoemen voor kleuters ¹⁾

Naam leerling:

Groep:

Leeftijd:

Datum:

Tijd:

Groepsgemiddelde:

Algemene informatie

Met deze taak kan bij oudste kleuters het snel benoemen van eenvoudige primaire kleuren worden nagegaan.

Benodigdheden

dit scoreformulier, toetskaart, stopwatch, pen, viltstift of kleurpotloden (geel, rood, blauw, groen)

Vorbereiding

Kleur de rondjes op de toetskaart in zoals hieronder is weergegeven.

Normering

Een gemiddelde oudste kleuter doet 20-25 seconden over deze taak. Doet een kleuter er langer over dan 30 seconden, dan is dat een signaal.

Instructie





















Vertel de leerling wat er gaat gebeuren. Zeg bijvoorbeeld: *Ik heb hier een blad met allemaal gekleurde rondjes. Weet jij welke kleuren het zijn?*

Wijs daarbij kriskras vier verschillende kleuren aan terwijl u de leerling de kleuren laat benoemen.

Wanneer de leerling alle kleuren juist heeft benoemd zegt u: *Prima, nu mag je alle kleuren gaan opnoemen, zo snel als je kunt. Kijk zo!*

Daaropvolgend doet u de eerste rij en de eerste twee rondjes van de tweede rij voor. U wijst de rondjes hierbij van links naar rechts aan terwijl u de kleur uitspreekt. Zorg voor een vlot doorgaand tempo.

Vervolgens zegt u tegen de leerling: *Nu mag jij alle kleuren zo snel mogelijk gaan benoemen. Als ik 'ja' zeg, mag je beginnen. Op het moment dat u 'ja' zegt, drukt u de stopwatch in. Wijs tijdens het benoemen van de kleuren iedere keer het rondje aan. Noteer voor uzelf opvallende observaties.*

 geel	 rood	 geel	 blauw	 rood
 groen	 blauw	 rood	 groen	 geel
 blauw	 rood	 geel	 blauw	 groen
 groen	 blauw	 groen	 geel	 rood

1) Smits, A.E.H. (2002). *Signalering ontwikkeling beginnende geletterdheid*. Zwolle: Windesheim O.S.O.

Kleurenblad voor kleuters

